



# 软件通——带着PS去旅行

计算机技能自助式网络视频学习系统 [www.softtone.cn](http://www.softtone.cn)

中新金桥信息技术（北京）有限公司





01

PART 01

第一部分

Photoshop的使用

# 新手怎样学好PS软件

---



掌握PS中的常用工具。

再简单的操作都要实践一下。

学会归纳分析。

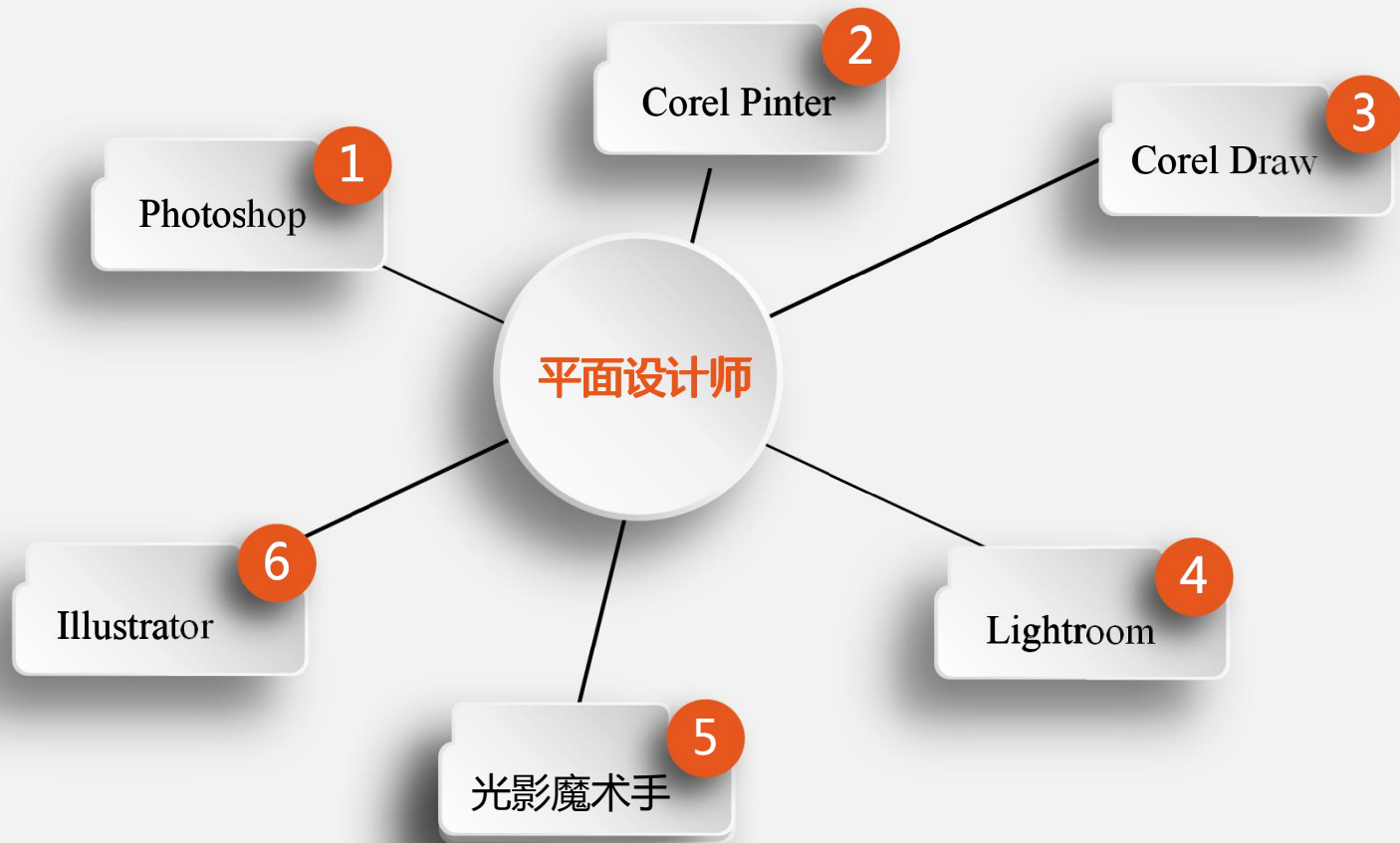
切忌眼高手低

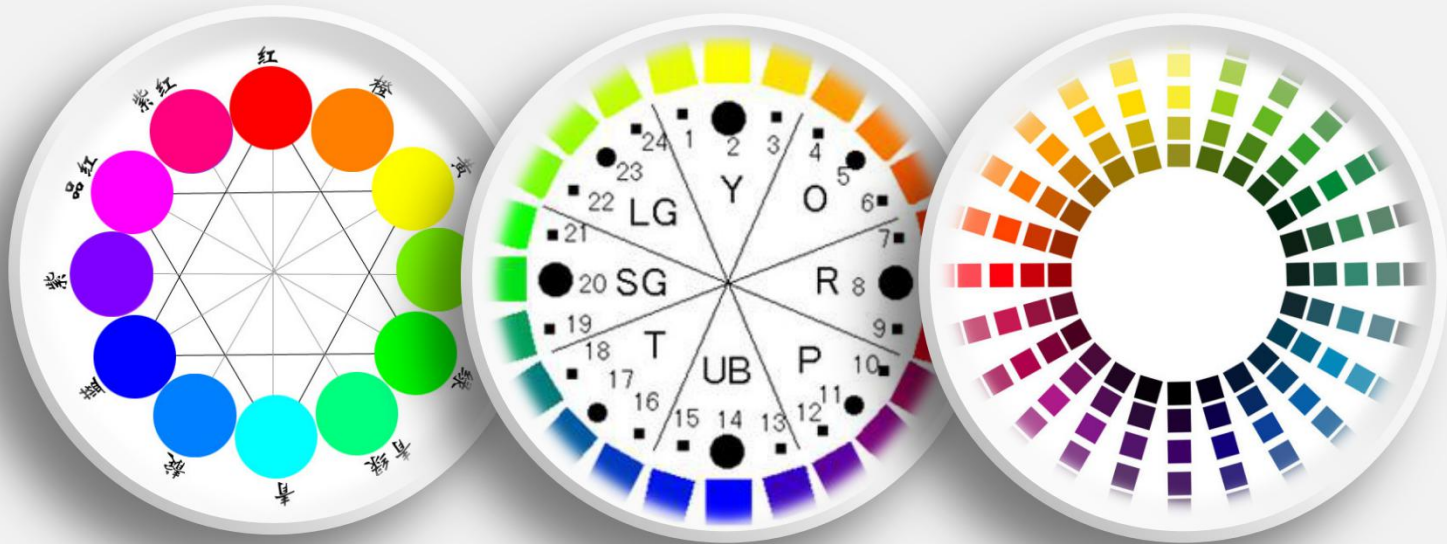
有耐心和恒心。

会学习、会创造

.....

# 平面设计软件有哪些？





相关教学视频:





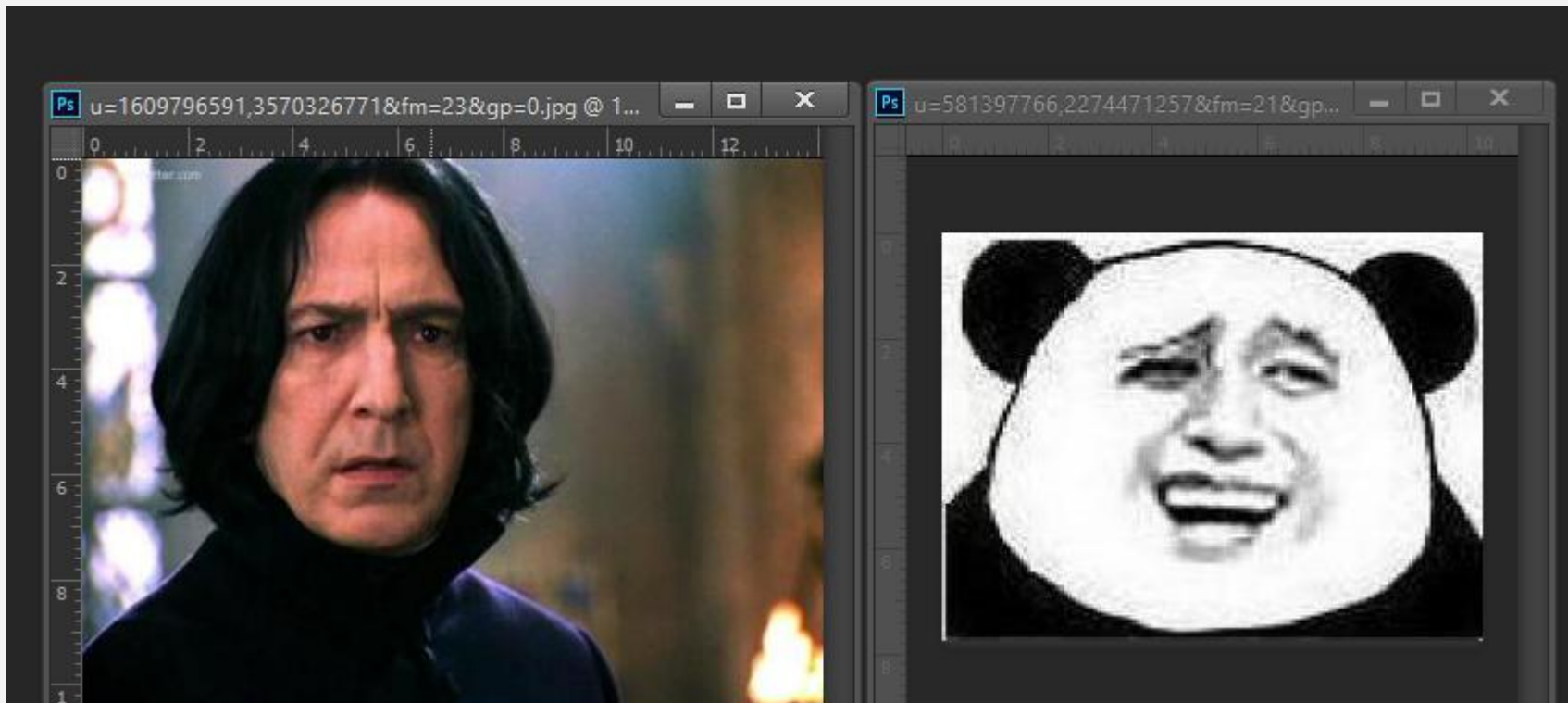
相关教学视频:



## 分分钟把朋友变成表情包

首先，你要有一个Photoshop和表情图，可以百度“熊猫馆长”或者“暴走表情”……

第一步，打开PS，再打开你朋友的照片表表情图……



# 分分钟把朋友变成表情包

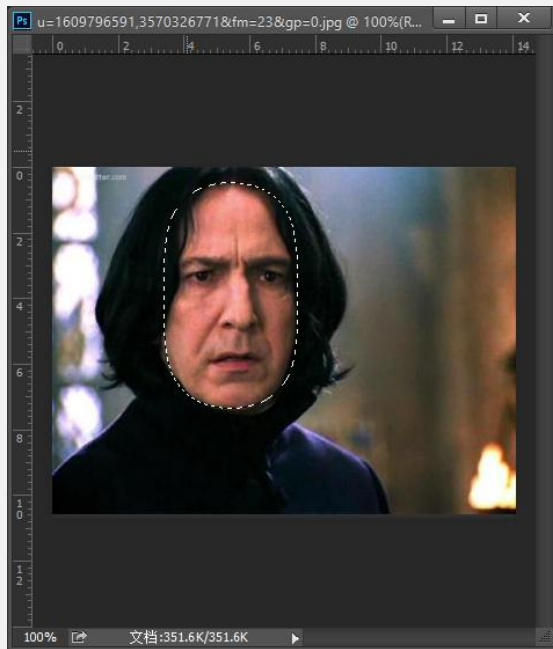
用画笔或仿制图章工具把原表情去掉，是不是可爱起来了。





# 分分钟把朋友变成表情包

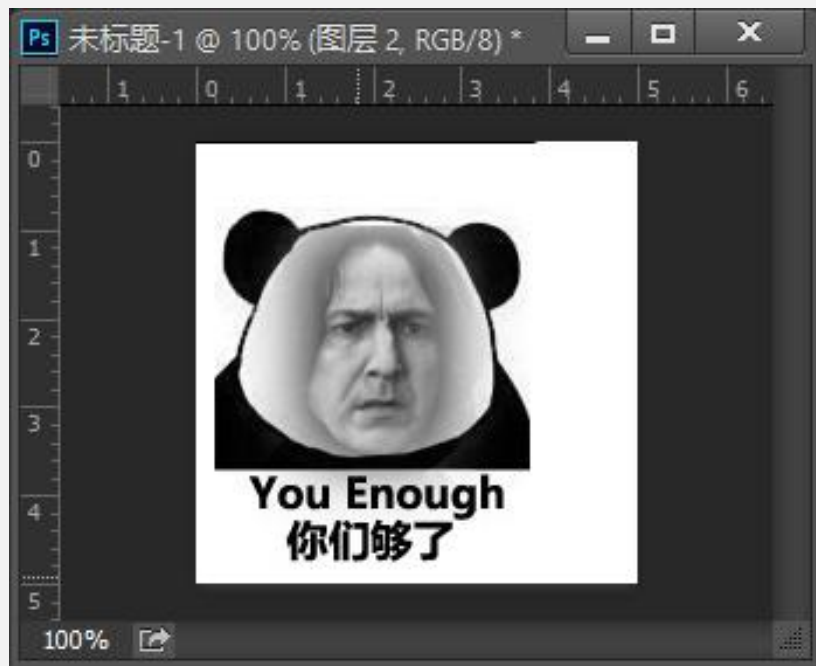
下面处理照片，用这个矩形框出人并没有后，点击右键“羽化”选项，羽化来个30。



## 分分钟把朋友变成表情包

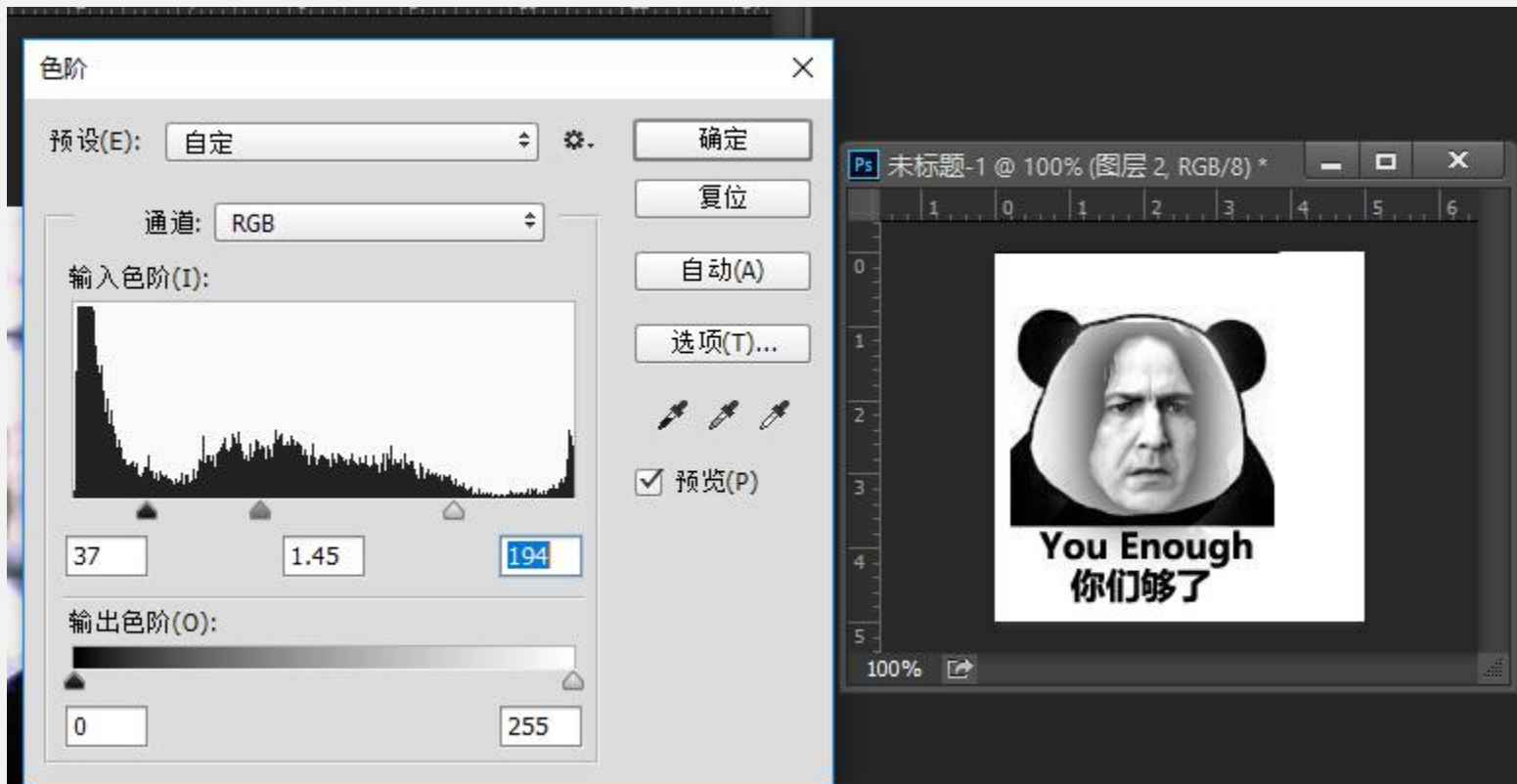


点击移动工具，把照片拖到表情图里……选择“图像”-“调整”-“去色”后！



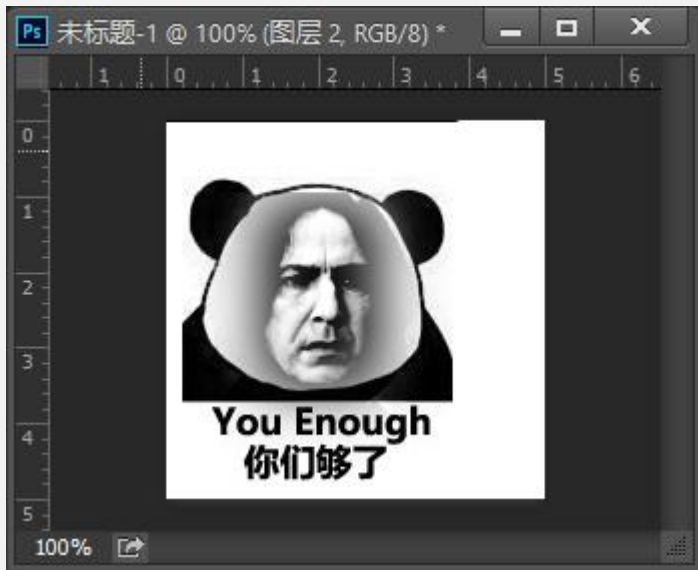
# 分分钟把朋友变成表情包

再点击“图像”-“调整”-“色阶”，动一动下面3个三角形，**请跟着感觉走！**



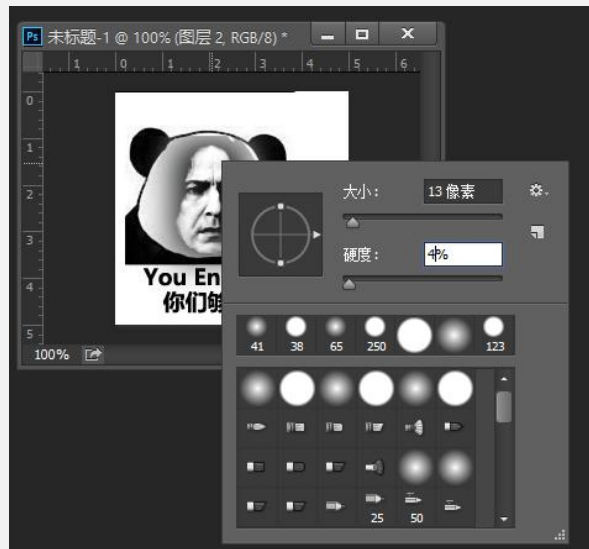
## 分分钟把朋友变成表情包

再点击“图像”-“调整”-“可选颜色”，“白色”里的黑色降低，“黑色”里的黑色增加，“中性色”中的黑色增加，**请再次跟着感觉走！**



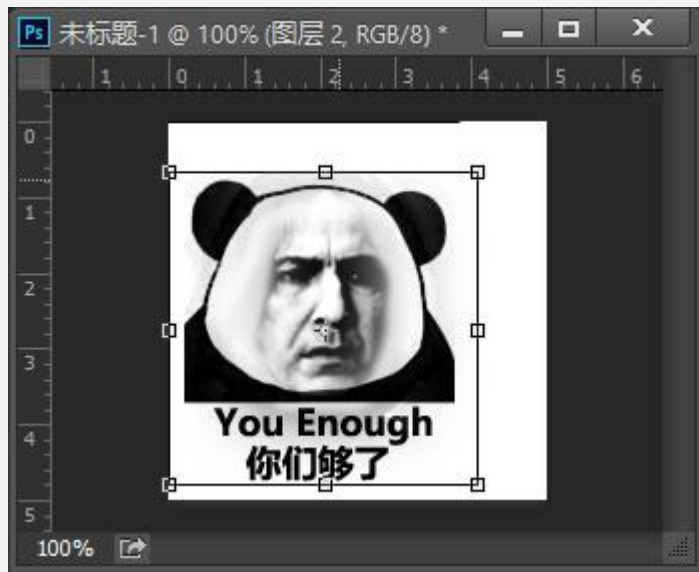
# 分分钟把朋友变成表情包

接着用橡皮擦把脸上多余的擦掉，注意，不透明度和流量要适当调小，数值越大，擦出来的越不自然。（越靠近五官，数值越小）然后点右键，再点击右键，再点击第一排第一个画笔，硬度在个位数就行了。



# 分分钟把朋友变成表情包

如果图片太大或太小，按Ctrl+T，会出现下面这个框。



我在纸上画好了图

怎样才能放到电脑上？

如何用平面设计软件设计出来？





## 转换

---

用手机拍照或者用专业的扫描工具，扫描保存到电脑上

在打开专业的平面设计软件（**PS**、**AI**）

**PS**用路径工具（钢笔）对着草稿画葫芦描出线稿

或者打开**AI**，用钢笔工具描铅笔稿

## 转换


先描外层路径，再补上内部细节路径

用钢笔工具画，画的过程中不松开按住ALT键

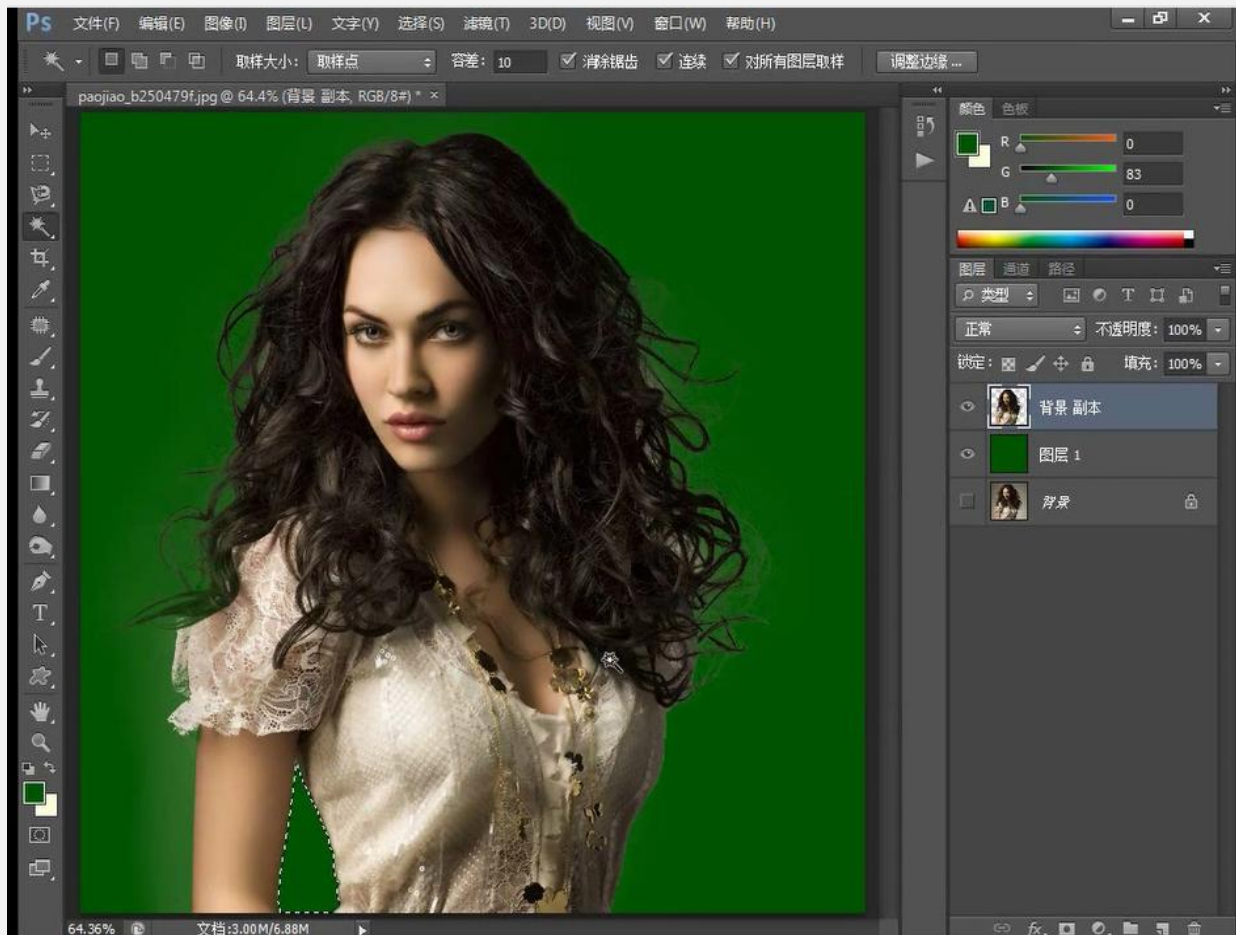
填充色彩

添加特效

导出LOGO、图片



# 抠图大法



相关教学视频:




# 利用PS调出复古“LOMO”效果



相关教学视频:



PSYLHQ\_CS6\_ch\_aj\_0044.mp4



VS



# 服装设计入门



服装行业蓬勃发展，服装设计师职业炙手可热。服装设计软件的广泛应用，极大丰富了服装设计师的创作手段。一名现代服装设计师除了具有一定的美术基础外，还需熟悉计算机图象设计和服装设计CAD应用软件。本套视频教程通过专家一步步的演示与讲解，帮您轻松地掌握服装设计的基础知识，学会用电脑设计出自己的服装作品，学会用专业服装CAD软件进行制版、排料等工作，助您早日成为一名专业的服装设计师！

开始学习

课程时长  
06:24:20



目录 笔记 答疑

## 第一章 初级课程

服装设计概念 (00:03:30)



时装人体的比例 (00:02:04)



## 推荐课程



AutoCAD 2015 标准课程

教您轻松掌握CAD标准绘图技术！  
本套视频教程内容丰富，知识与案...

初级



Ps

## 第4章 场景绘画

### 4.4.2 电、火



相关教学视频:



PS电和火.

## 精彩课程-平面设计

PS抠图大法	简单轻松实现素描效果
数码照片后期修饰	清晨、中午、黄昏、夜晚的特点分析
如何处理照片的曝光不足	天气、阴晴变化的特点
30秒搞定艺术照	春、夏、秋、冬不同四季的变化特点
照片底纹效果	修复老照片
雾化效果	照片的美化
人物插画效果	为照片添加地理位置信息标签
山石、水、云、草、树的画法	儿童照片的特殊处理方法
使用智能对象修改照片	如何抠出复杂的发丝
海报设计	制作电子画册






PART 02

第二部分

软件通

# 课程体系



## 商业类课程

帮助学习者掌握基本业务处理、项目管理、营销活动中所需要的软件技能。包括办公自动化、项目管理、数据处理等系列软件的操作技能。



## 创意类课程

由各行业专家、央视合作的特效团队联合打造，确保高品质的教学质量，从而充分满足对平面设计、三维设计、工业设计、影视、摄影等各类兴趣爱好者的职业发展需求。

## 技术类课程

技术类课程包括了程序开发及大数据等新兴技术，由国内资深教授、海外资深工程师联合打造。



# 创意系列课程

基础  
课程

案例  
课程

AutoCAD  
UG  
SolidWorks  
Pro/ENGINEER

工业设计

Photoshop  
Corel draw  
Illustrator  
Corel Painter

平面设计

3DS MAX  
Maya  
Mudbox  
Vray

三维设计

影视

















Matte Painting  
After Effects  
Fusion  
Premiere

摄影

尼康单反数码影视技术教程  
佳能单反数码影视技术教程  
Photoshop

适用人群及专业：影视相关专业、影视后期制作工作人员、美术类专业、广告设计师、服装设计师、印刷人员、测绘工程师、机械工程师、建筑工程师、家具设计师、推销展销人员、出版物发行员、编辑、播音主持、行政人员、广播影视工程师、服装设计、室内装饰师、造型设计、机械设计、电路设计、建筑设计、包装设计、广告设计、摄影爱好者等相关人员。

# 专业方向分类

商业	商业	 Project	 Visio	 MindManager	 Word	 Excel
		 Outlook	 PowerPoint			
	领导力	 PowerPoint	 MindManager	 Project	 Visio	
	营销	 SPSS				
	项目管理	 MindManager	 Project			
创意	影视	 AfterEffects	 我行我速	 会声会影	 Premiere	 MattePainting
		 Eviews	 Fusion	 Cubase	 Nuke	
	摄影	 Photoshop				
	平面设计	 Lightroom	 Illustrator	 Coreldraw	 InDesign	 MotionBuilder
		 平面艺术设计	 Softimage xsi	 Corel Painter	 Photoshop	 光影魔术师
	三维设计	 3DS MAX	 Maya	 Vray	 Lightroom	 Arnold
		 Vue	 Sketchup	 Cinema 4D	 Massive	 Realflow
		 二维与三维角色动画	 Mental Ray	 Zbrush	 Lumion	 Mudbox
	工业设计	 SolidWorks	 Mastercam	 AutoCAD	 MathCAD	 3DS MAX
		 UG	 Creo	 Photoshop	 ANSYS	 电气控制与PLC编程
		 Pro/ENGINEER	 Rhino	 Sketchup		

# 专业方向分类

技术	IT	 Windows	 Linux	 Android	 Python	 Silverlight
		 Flex				
	程序开发	 Java	 Visual Basic	 Android	 Visual C++	 Visual Studio
		 Visual C#	 Python	 SQL Server	 Delphi	 C#
		 Oracle				
	WEB开发	 PHP	 ASP.net	 Flash	 Dreamweaver	 SP
		 Photoshop	 Fireworks	 DIV+CSS	 Drupal	
	大数据	 MATLAB	 SPSS	 Eviews	 R语言	
	虚拟现实	 3DS MAX	 Maya	 Zbrush		



相关教学视频:



与普通数组一样，结构数组也可在定义时进行初始化。初始化的格式为：

结构数组[n]={初值表1}, {初值表2}, ..., {初值表n}

```
struct student
{
    int num;
    char name[20];
    char sex;
    int age;
    float score;
    char addr[30];
} stu[3]={
    { 10101, "Li Lin", 'M', 18, 87.5, " 103 Beijing Road" },
    {10102, "Zhang Fun", 'M', 19, 99, " 130 Shanghai Road" },
    {10103, "Wang Min", 'M', 18, 87.5, " 103Zhongshan Road" }
};
```



# 软件通视频库



视频总数近40000个

视频是最小单元，采用MP4格式flash播放器即可播放，每个视频5分钟左右，对应一个知识点或技能操作点。

130余种（含多版本）

以软件加版本划分的视频集合。软件中包含课程和案例视频，可以根据学习需要自由挑选组织学习内容和进度。

298套

课程包含基础课程和案例课程。基础课程采用循序渐进的方式，一步一步教您软件的各个功能和具体操作，熟练掌握软件的基本使用方法。

159套

案例课程是软件应用实例的视频集合。软件通收录了大量丰富的实操案例，涉及各个行业的实际应用，方便您随时搜索参考。



# 软件通适用人群



学生



教师



兴趣爱好者



所有相关从业人员



零基础学员

软件通是一种在线视频学习模式，它是通过在网上建立教育平台，学员应用网络进行在线学习的一种方式，它不受时间、地点、空间的限制，无论哪类人群都可以快速定位自己的学习目标，相较于传统教学模式，它具有无可比拟的优势。

# 跨平台同步学习

我们的技术特色

Our technical characteristics



iPhone 及 iPad 应用开发



安卓手机及平板应用开发



Windows手机及平板应用开发

支持移动终端学习，充分利用碎片化学习时间，使产品利用率最大化，并可跨平台同步学习信息。

# 如何登录“软件通” 免费享受 上万门视频资源课程

---

- 1、登录图书馆官方网站
- 2、多媒体资源
- 3、找到软件通点击进入网站学习



# 武昌首义学院 图书馆

## WUCHANG SHOUYI UNIVERSITY LIBRARY

### 资源

图书 期刊&论文 教程&考试 **多媒体资源** 网络公开课 检索工具

网上报告厅

"知识视界" (试用)

CIDP制造业数字资源平台 (试用)

新东方多媒体学习库

软件通视频学习系统 (试用)

服务 文献服务 科研服务 教学服务 **咨询&指南** 下载区

网上咨询 电话咨询 新生专栏

借阅规则 自助打复扫 读者办证

当面咨询 读者须知 常用软件下载

常见问题 开放时间

### 检索

e读

百链

移动图书馆



六月 毕业季

### 最新消息

more

毕业季免费观影 | 《天才枪手》

【校媒】图书馆留影墙吸引毕业生定格最美时光

2018年秋季学期图书馆嵌入式教学预约申请通知

90分钟专题讲座：带着PS去旅行，装点我们的世界

【校媒】范昊頔喜获全国诵读大赛二等奖



嵌入式教学



阅读学分



新生入馆教育



我的图书馆



校外访问



教学参考书



文献传递



座位及场地预约



90分钟专题讲座



高校联盟资源



相关链接

## 软件通公众号

---



## 互动问答环节

---

- 1、如何进入软件通的网站？
- 2、软件通是否支持校外访问，如何访问？
- 3、我没有软件基础可以学习软件通吗？
- 4、今天讲了几个知识点，分别是什么？
- 5、软件通数据库是学习所有计算机软件微课程的还是学习制作ps的呢？
- 6、你觉得通过今天学习有哪些收获或疑问？

# 联系方式

---

公司名称：中新金桥信息技术（北京）有限公司

主 讲 人： 郭昕萌

职 务： 专职讲师

手 机： 18701530736

客服电话： 010-82783029

公司网址： [www.zxjq.com.cn](http://www.zxjq.com.cn)

教学网址： [www.softtone.cn](http://www.softtone.cn)

公司地址： 北京市海淀区西三旗建材城西路31号B座四层西区



# 欢迎观看 感谢聆听

领先的数字内容及知识服务解决方案提供商！  
立足中国，为全球用户提供一流的在线职业教育解决方案！